



POLITÉCNICO COLOMBIANO

JAIME ISAZA CADAVID

Instrucciones para diligenciar el Formulario de Inscripción a Convocatorias de Bienestar

¡Atención!

Si usted va a inscribirse a varias convocatorias, antes de abrir el formulario, lea bien los requisitos de cada una.

Tome en cuenta que después de hacer el envío a través del link “salida segura”, usted no podrá volver a acceder al formulario por el resto del semestre académico. En ese sentido, usted debe tener claro desde el inicio si está interesado en una o varias convocatorias, tomando en cuenta cuáles son excluyentes entre sí.

Si usted diligencia sólo una convocatoria, luego de hacer el envío a través del link “salida segura”, usted no podrá inscribirse nuevamente, así la solicitud sea a un programa diferente.

Dependiendo de las convocatorias que usted elija para aplicar en la primera pantalla, el formulario mostrará los campos de información requeridos. Todos los campos de información son de obligatorio diligenciamiento. Si usted no diligencia un campo el sistema no le permitirá continuar.

Por tanto, lea este instructivo detenidamente, estúdielo y tenga la información que requiere a la mano puesto que una vez inicie, cada suspensión en el diligenciamiento del formulario que implique una nueva apertura automáticamente genera que el formulario se presente en blanco en el ingreso posterior y usted tendrá que ingresar nuevamente los datos en los campos dispuestos para ello.



POLITÉCNICO COLOMBIANO

JAIME ISAZA CADAVID

Pantalla 1.

The screenshot shows the 'APOYO SOCIAL A ESTUDIANTES' (Student Social Support) page of the Polidínámico system. At the top, there is a header with the institution's logo and name, and the 'POLIDINAMICO bases de datos' logo. Below the header, there is a navigation bar with the title 'APOYO SOCIAL A ESTUDIANTES' and an 'Ingresar...' button. The main content area contains three informational blocks: a warning about data accuracy, information about the registration process, and a help section. Below these, there is a 'DATOS DE ACCESO' (Access Data) section with input fields for 'Documento' and 'Password', and a 'Recordar clave' (Remember password) checkbox. Underneath is a 'CONVOCATORIAS A QUE ASPIRA' (Applications for which you aspire) section with four checkboxes: 'Fondo alimentario', 'Tiquete bus', 'Descuento cívica', and 'Monitor administrativo'. At the bottom, there is a footer with an 'Ingresar...' button, a 'Reportar Inconsistencias' link, and a 'Home' link.

POLITÉCNICO COLOMBIANO
JAIME ISAZA CADAVID

POLIDINAMICO
bases de datos

APOYO SOCIAL A ESTUDIANTES Ingresar...

Advertencia: Con la información que usted aporte, la Dirección de Bienestar Institucional e Interacción Social establecerá los mecanismos de validación a los que haya lugar. Cualquier inconsistencia o fraude en la información aportada excluye automáticamente la solicitud de apoyo (acuerdo N° 11 del 21 de abril de 2008. Artículo 6, y 7).

Información: Usted ha iniciado el proceso de inscripción a los servicios de apoyo social que brinda la Coordinación de Bienestar Humano y Social del Politécnico Colombiano Jaime Isaza Cadavid, por favor diligencie los formularios completamente.

Ayuda: Usted debe llenar todos los campos, en caso de cometer errores, el sistema le indica donde debe corregir. Para obtener ayuda, posicione el puntero del mouse sobre el campo para el cual la requiere; cuando termine de digitar todos los datos presione el botón Ingresar...

DATOS DE ACCESO

Documento:

Password: Recordar clave

CONVOCATORIAS A QUE ASPIRA

Fondo alimentario: ☐ Tiquete bus: ☐ Descuento cívica: ☐ Monitor administrativo: ☐

Ingresar... Reportar Inconsistencias Home

Datos de acceso: en este apartado debe acreditar para ingresar las credenciales que le fueron suministradas al ingresar a la Institución para acceder al sistema Polidínámico.

En caso de tener problemas con su clave, puede dirigirse a la página web Institucional, link de Polidínámico, en el cual está habilitada una opción para la recuperación de clave (también allí hay una opción para recuperar la clave del correo Institucional).

En caso de no solucionar el problema a través de la aplicación, debe acercarse a la Coordinación de Informática Corporativa, bloque P13 - piso 2.

Convocatorias a las que aspira: En este apartado debe seleccionar, simultáneamente, las convocatorias a las que desea aspirar.




POLITÉCNICO COLOMBIANO


JAIME ISAZA CADAVID

Usted debe tener en cuenta que las convocatorias de tiquete Bus y descuento Cívica son excluyentes. Así mismo, si usted está realizando proceso para incorporarse como Monitor Administrativo y al mismo tiempo está haciendo proceso en alguna Facultad como Auxiliar de Docencia ambas convocatorias son excluyentes y prima Auxiliar de Docencia sobre Monitor Administrativo.

Pantalla 2






POLITÉCNICO COLOMBIANO
JAIME ISAZA CADAVID



INFORMACIÓN PERSONAL

Continuar...



Información: Se encuentra en el formulario de inscripción que debe diligenciar, aca Usted debe registrar o actualizar toda su información personal.

Ayuda: Usted debe llenar todos los campos, en caso de cometer errores, el sistema le indica donde debe corregir. Para obtener ayuda, posicione el puntero del mouse sobre el campo para el cual la requiere; cuando termine de digitar todos los datos presione el botón Continuar... que hay al final de la página.

CONVOCATORIAS A QUE ASPIRA

| | | | |
|-------------------------|--|------------------------|------------------|
| Fondo alimentario: | | Días uso fondo: | Seleccione uno ▼ |
| Descuento cívica: | | Código tarjeta cívica: | |
| Monitor administrativo: | | Código dependencia: | |

INFORMACIÓN PERSONAL

| | | | |
|-------------------------|---------------------------|-----------------------|----------------------------|
| Documento de identidad: | 1128443118 | Tipo Documento: | Seleccione uno ▼ |
| Expedido en: | | Nacionalidad: | |
| Primer Nombre: | | Segundo Nombre: | |
| Primer Apellido: | | Segundo Apellido: | |
| Sexo: | Seleccione uno ▼ | Estado civil: | Estado Civil Desconocido ▼ |
| Día de nacimiento: | 00 ▼ | Mes de nacimiento: | Desconocido ▼ |
| Año nacimiento: | | Municipio residencia: | DESCONOCIDO (ANTIOQUIA) ▼ |
| Dirección residencia: | | Barrio: | |
| Teléfono Residencia: | | Celular: | |
| Municipio donde nacio: | DESCONOCIDO (ANTIOQUIA) ▼ | Zona: | Seleccione una ▼ |
| E_mail: | | Estrato: | 0 ▼ |
| EPS: | Seleccione una ▼ | Régimen seg. social: | Seleccione uno ▼ |
| Nivel SISBEN: | Selecione uno ▼ | Puntaje SISBEN: | |

INFORMACIÓN SOCIO-ECONOMICA

| | | | |
|------------------------|------------------|-------------------------|------------------|
| La vivienda es: | Seleccione una ▼ | Tipo vivienda: | Seleccione una ▼ |
| Estado de la vivienda: | Seleccione uno ▼ | Servicios públicos: | Seleccione uno ▼ |
| Auxilio educativo: | Seleccione uno ▼ | Condiciones especiales: | Seleccione una ▼ |

Continuar...

Reportar Inconsistencias

Regresar

Salida segura

Convocatorias a que aspira: para diligenciar este apartado debe tener las siguientes claridades.

Fondo Alimentario. El sistema le asignará automáticamente los días de uso de acuerdo a su carga académica. Adicional a lo anterior, debe aportar el soporte de la



POLITÉCNICO COLOMBIANO

JAIME ISAZA CADAVID

consulta en el FOSYGA (pantallazo), de acuerdo a las instrucciones que se encuentran disponibles para ello en la Página Web Institucional, dentro de los documentos de referencia, además de los otros documentos solicitados.

Descuento Tarjeta Cívica Metro. Tener tarjeta cívica con su documento de identidad vigente. Si usted es mayor de edad y su tarjeta cívica está con tarjeta de identidad, debe sacar una nueva. Si su cívica está con la cédula y usted está matriculado con la tarjeta de identidad en la Institución, aunque no interfiere en la convocatoria, usted debe hacer el cambio de documento en la Coordinación de Admisiones y Programación Académica.

Si no tiene tarjeta cívica al momento de llenar el formulario, no podrá inscribirse.

Tiquete bus. Ordinariamente la Alcaldía de Medellín solo provee a la Institución tiquetes para las rutas Circular Sur y Cotrasana.

Monitor Administrativo. Debe haber leído los perfiles de las dependencias convocantes y haber identificado el código de la convocatoria para diligenciarlo en el espacio.

Tener disponibilidad de tiempo para prestar el apoyo durante las semanas programadas por el programa en el semestre (si no tiene disponibilidad de tiempo o piensa que no la va a tener, absténgase de presentarse)

Información personal. Para diligenciar este apartado usted debe tener las siguientes claridades:

- Su documento de identidad debe ser el vigente, si usted tiene cédula debe registrarse con ésta; En caso contrario, su solicitud quedará invalidada (Adicionalmente, es importante en caso que en el sistema académico esté inscrito con la tarjeta de identidad acudir a la Coordinación de Admisiones y Programación Académica para solicitar el cambio de documento en la base de datos Institucional).
- El municipio, la dirección de residencia y teléfonos de contacto son los del sitio desde el cual usted se desplaza todos los días a la Institución. En este ítem no deben aparecer datos relacionados con su municipio de procedencia, en caso de que usted provenga de una subregión del departamento, otro departamento u otro país. En caso de encontrar inconsistencia en este ítem, la solicitud será desestimada.
- Sus números de contacto deben estar habilitados y ser verídicos, ya que la Institución establece contacto con usted a partir de la información suministrada. Es indispensable verificar que esté bien escrita.
- Si bien el correo que se solicita es personal y ha de estar activo, recuerde que la Institución emite comunicaciones institucionales que se dirigen por medios Institucionales (correo electrónico institucional, Página Web, Redes



POLITÉCNICO COLOMBIANO

JAIME ISAZA CADAVID

Sociales). Es por estos medios a través de los cuales las novedades de las convocatorias son informadas.

- Usted debe tener claridad sobre el estrato socioeconómico de la vivienda en la que habita, la EPS en la que está afiliado, el régimen en el cual se encuentra y en caso de estar en SISBEN, tener claridad sobre su puntaje de clasificación. Toda esta información será verificada y en caso de encontrar inconsistencias, la solicitud será desestimada.
- Si usted selecciona que tiene SISBEN y escribe su puntaje, el sistema le solicitará en el apartado Certificación de Organismo Competente, en la pantalla 3, anexe el soporte. Este soporte puede ser un pantallazo, una carta, una certificación, etc., que certifique su condición.
- Si usted selecciona alguna condición especial, cualquiera de las que está disponible, debe aportar el soporte. Este soporte puede ser un pantallazo, una carta, una certificación, etc., que certifique su condición.
- Nota: Si en las últimas dos condiciones usted aporta condición y no la soporta, el sistema no le permitirá continuar.

Si usted no se inscribe en la convocatoria en los tiempos estipulados, luego que cierre el formulario, no hay posibilidad de inscripción.

Información socioeconómica. Esta información debe guardar correspondencia con las observaciones realizadas en la segunda viñeta del ítem número 2 del presente instructivo.

Pantalla 3



POLITÉCNICO COLOMBIANO
JAIME ISAZA CADAVID



FORMATOS QUE DEBE ACREDITAR

Continuar...

Información: Se encuentra en el formulario donde Usted acreditar los formatos exigidos de forma digital. Tenga en cuenta que el nombre del archivo no debe tener más de 60 dígitos, pesar más de 2 Mg y estar en un formato diferente a pdf.

Advertencia: Usted debe acreditar todos los formatos con el respectivo documento digital en formato pdf, para hacerlo, haga clic en el ícono  que aparece al lado derecho del que desea acreditar y siga las instrucciones. Después de exportar el formato, verifique que el valor de la columna PDF sea S.

Ayuda: Al lado derecho de cada formato encuentra un ícono  que haciendo click sobre él le permite grabar el certificado digital.

Documento de identidad: Nombres:

Continuar... Reportar Inconsistencias Salda segura



POLITÉCNICO COLOMBIANO

JAIME ISAZA CADAVID

Formatos que debe acreditar. Antes de iniciar con el diligenciamiento del formulario, usted debe tener en formato PDF la información que debe acreditar según la convocatoria a la que esté aplicando, los soportes que va a relacionar. Tome en cuenta que la aplicación a la convocatoria sin los soportes que se requiere no permite hacer el envío y en caso de suspender el diligenciamiento del formulario, debe volver a diligenciar la información.

La casilla “Código” es de manejo Institucional. Por tanto, el estudiante debe hacer omisión a la codificación allí expuesta.

Luego de leer este instructivo, de tener organizada y disponible toda la información requerida, proceda a diligenciar el formulario, dando click en el link “salida segura” para que su solicitud quede registrada, no es necesario imprimir documentación.